ข้อมูลสถิติปริมาณ มูลค่าการส่งออกสัตว์น้ำ (กิโลกรัม) ปี พ.ศ. 2563

ประเภทสัตว์น้ำ	วัตถุประสงค์	ประเทศปลายทาง	ม.ค.		ก.พ.		มี.ค.		เม.ย.		พ.ค.		มิ.ย.		ก.ค.		ส.ค.		ก.ย.		ต.ค.		พ.ย.		ธ.ค.		รวม	
			ปริมาณ (กิโลกรัม)	มูลค่า(บาท)	ปริมาณ (กิโลกรัม)	มูลค่า(บาท)	ปริมาณ (กิโลกรัม)	มูลค่า(บาท)	ปริมาณ (กิโลกรัม)	มูลค่า(บาท)	ปริมาณ (กิโลกรัม)	มูลค่า(บาท)	ปริมาณ (กิโลกรัม)	มูลค่า(บาท)	ปริมาณ (กิโลกรัม)	มูลค่า(บาท)	ปริมาณ (กิโลกรัม)	มูลค่า(บาท)	ปริมาณ (กิโลกรัม)	มูลค่า(บาท)	ปริมาณ (กิโลกรัม)	มูลค่า(บาท)	ปริมาณ (กิโลกรัม)	มูลค่า(บาท)	ปริมาณ (กิโลกรัม)	มูลค่า(บาท)	ปริมาณ (กิโลกรัม)	มูลค่า(บาท)
กั้งล้วนแหม(Mantis Shrimp)	เพื่อการค้า/บริโภค	จีน (CHINA)	2,931.00	1,198,374.92	13.00	4,703.10	78.00	28,966.30	-	-	-	-	-	-	-	-	-	-	-	-	-	-	-	-	-	-	3,022.00	1,232,044.32
กุ้งกุลาดำ(Black tiger shrimp)	เพื่อการค้า/บริโภค	ฮ่องกง (HONG KON	641,437.00	146,872,416.63	173,080.00	38,048,326.62	177,659.00	36,822,536.23	-	-	-	-	-	-	-	-	-	-	-	-	-	-	42,396.00	11,251,433.26	100,404.00	27,328,199.28	1,134,976.00	260,322,912.22
กุ้งขาว(White Shrimp)	เพื่อการค้า/บริโภค	ฮ่องกง (HONG KON	119,293.50	20,321,568.69	1,608.00	242,390.72	3,624.00	553,472.77	-	-	-	-	-	-	-	-	-	-	-	-	-	-	-	-	-	-	124,525.50	21,117,432.18
กุ้งมังกร(Spiny lobster)	เพื่อการค้า/บริโภค	จีน (CHINA)	209.00	87,589.52	-	-	-	-	-	-	-	-	-	-	-	-	-	-	-	-	-	-	-	-	-	-	209.00	87,589.52
ปลากล้วยข้างเหลือง(Goldband fusilier)	เพื่อการค้า	ฮ่องกง (HONG KONG)	-	-	5.00	301.48	-	-	-	-	-	-	-	-	-	-	-	-	-	-	-	-	-	-	-	-	5.00	301.48
ปลากะพงข้างเหลือง(bigeye snapper)	เพื่อการค้า	ฮ่องกง (HONG KONG)	-	-	1,996.00	120,351.22	419.00	25,933.51	-	-	-	-	-	-	-	-	-	-	-	-	-	-	-	-	-	-	2,415.00	146,284.73
ปลากะพงแดง(Snapper)	เพื่อการค้า	ฮ่องกง (HONG KONG)	-	-	65.00	3,919.25	-	-	-	-	-	-	-	-	-	-	-	-	-	-	-	-	-	-	-	-	65.00	3,919.25
ปลากะพงแดงข้างแถว(Brownstripe red snapper)	เพื่อการค้า	HONG KONG) มาเลเซีย (MA	75.00	4,490.23	962.00	58,004.94	150.00	9,284.07	-	-	-	-	-	-	-	-	-	-	-	-	-	-	-	-	-	-	1,187.00	71,779.24
ปลากะรงพร้าว(Giant trevally)	เพื่อการค้า	HONG KONG) มาเลเซีย (MA	-	-	565.00	34,067.35	-	-	-	-	-	-	-	-	-	-	-	-	-	-	-	-	-	-	-	-	565.00	34,067.35
ปลากะรังจุดแดง(Grouper red)	เพื่อการค้า/บริโภค	ฮ่องกง (HONG KONG)	-	-	210.00	12,600.00	-	-	-	-	-	-	-	-	-	-	-	-	-	-	-	-	-	-	-	-	210.00	12,600.00
ปลากะรา(Fourfinger threadfin)	เพื่อการค้า/บริโภค	ฮ่องกง (HONG KONG)	-	-	60.00	3,600.00	30.00	1,800.00	-	-	-	-	-	-	-	-	-	-	-	-	-	-	-	-	-	-	90.00	5,400.00
ปลาเก๋า(Grouper Whole)	เพื่อการค้า	HONG KONG) มาเลเซีย (MA	11,179.40	1,695,267.87	6,275.90	378,013.07	3,891.00	321,579.31	-	-	15,000.00	3,383,709.00	-	-	-	-	8,000.00	1,759,928.80	-	-	-	-	-	-	-	-	44,346.30	7,538,498.05
ปลาเก๋าหลง(Blacktip grouper)	เพื่อการค้า/บริโภค	ฮ่องกง (HONG KONG)	-	-	60.00	3,600.00	-	-	-	-	-	-	-	-	-	-	-	-	-	-	-	-	-	-	-	-	60.00	3,600.00
ปลาจะละเม็ดขาว(Silver Pomfret)	เพื่อการค้า/บริโภค	HONG KONG) มาเลเซีย (MA	-	-	755.00	61,652.54	210.00	12,600.00	-	-	-	-	-	-	-	-	-	-	-	-	-	-	-	-	-	-	965.00	74,252.54
ปลาจะละเม็ดดำ(Black Pomfret)	เพื่อการค้า	ฮ่องกง (HONG KONG)	-	-	12.00	1,085.33	-	-	-	-	-	-	-	-	-	-	-	-	-	-	-	-	-	-	-	-	12.00	1,085.33
ปลาจะละเม็ดเขาว(Chinese silver pomfret)	เพื่อการค้า	HONG KONG) มาเลเซีย (MA	2,087.50	124,978.21	2,890.30	174,032.92	465.00	28,269.29	-	-	-	-	-	-	-	-	-	-	-	-	-	-	-	-	-	-	5,442.80	327,280.42
ปลาตลมหมากกรวไลว(Whipfin silver-biddy)	เพื่อการค้า/บริโภค	HONG KONG) มาเลเซีย (MA	386.00	23,109.74	3,228.00	194,636.14	780.00	48,277.16	-	-	-	-	-	-	-	-	-	-	-	-	-	-	-	-	-	-	4,394.00	266,023.04
ปลาตามเอ็น(Hairtail)	เพื่อการค้า	HONG KONG) มาเลเซีย (MA	535.00	32,030.35	1,881.00	113,417.16	-	-	-	-	-	-	-	-	-	-	-	-	-	-	-	-	-	-	-	-	2,416.00	145,447.51
ปลาตาหวาน(Bigeye)	เพื่อการค้า/บริโภค	HONG KONG) มาเลเซีย (MA	12,807.00	766,732.55	26,190.50	1,578,254.60	20,298.00	1,246,683.44	-	-	-	-	-	-	-	-	-	-	-	-	-	-	-	-	-	-	59,295.50	3,591,670.59
ปลาทูน่า(Blue mackerel)	เพื่อเป็นปลาเหยื่อ	เลพลวง (FOR HIGH SEA ZON	-	-	-	-	-	-	-	-	-	-	-	-	-	-	-	-	-	-	-	-	18,000.00	630,000.00	-	-	18,000.00	630,000.00
ปลาทรีดีน (Sardinella)	เพื่อเป็นปลาเหยื่อ	เลพลวง (FOR HIGH SEA ZON	-	-	-	-	-	-	-	-	-	-	-	-	-	-	-	-	-	-	-	-	6,000.00	240,000.00	-	-	6,000.00	240,000.00
ปลาทราย(Whiting fish)	เพื่อการค้า/บริโภค	HONG KONG) มาเลเซีย (MA	3,454.80	206,838.18	8,430.00	5,988,423.06	8,722.00	529,811.01	-	-	-	-	-	-	-	-	-	-	-	-	-	-	-	-	-	-	20,606.80	6,725,072.25
ปลาทรายแดง(Threadfin Bream)	เพื่อการค้า	ซีย (MALAYSIA)ไต้หวัน (REP	3,178.10	190,272.21	6,873.30	414,433.87	1,876.10	115,911.28	-	-	-	-	-	-	-	-	-	-	-	-	-	-	422.00	26,119.35	63.00	3,782.02	12,412.50	750,518.73
ปลาทูขาวแดง(Emperor)	เพื่อการค้า	ง (REPUBLIC OF CHINA (TAI	-	-	-	-	-	-	-	-	-	-	-	-	-	-	-	-	-	-	-	-	6.50	402.31	-	-	6.50	402.31
ปลาทูน่าครีบเหลือง(Tuna yellowfin)	เพื่อการค้า	ท (UNITED STATES) กาตา	1,244.50	501,409.57	2,489.40	1,140,834.25	1,844.70	851,550.38	-	-	-	-	-	-	-	-	-	-	-	-	-	-	-	-	-	-	5,578.60	2,493,794.20
ปลาโรณัล(Spotted sicklefish)	เพื่อการค้า	HONG KONG) มาเลเซีย (MA	20.00	1,197.40	673.00	40,579.34	195.00	12,069.29	-	-	-	-	-	-	-	-	-	-	-	-	-	-	-	-	-	-	888.00	53,846.03
ปลาแป้น(Glass fish)	เพื่อการค้า	HONG KONG) มาเลเซีย (MA	537.00	32,150.10	2,563.00	154,539.15	1,295.00	80,152.48	-	-	-	-	-	-	-	-	-	-	-	-	-	-	-	-	-	-	4,395.00	266,841.73
ปลาธงดงจาก(Yellow pike conger)	เพื่อการค้า	HONG KONG) มาเลเซีย (MA	497.50	29,785.23	1,015.50	61,230.77	221.00	13,636.99	-	-	-	-	-	-	-	-	-	-	-	-	-	-	-	-	-	-	1,734.00	104,652.99
ปลาลิ้นหวาน(Tounge fish)	เพื่อการค้า	HONG KONG) มาเลเซีย (MA	-	-	630.00	37,986.61	-	-	-	-	-	-	-	-	-	-	-	-	-	-	-	-	-	-	-	-	630.00	37,986.61
ปลาวัว(Unicorn leatherjacket filefish)	เพื่อการค้า	HONG KONG) มาเลเซีย (MA	1,489.00	89,146.13	2,305.00	138,982.73	1,500.00	92,799.19	-	-	-	-	-	-	-	-	50.00	3,108.04	-	-	-	-	-	-	-	-	5,344.00	324,036.09
ปลาหางสตาฟ์(Goatfish)	เพื่อการค้า	HONG KONG) มาเลเซีย (MA	1,269.00	75,974.78	3,027.00	182,516.58	1,160.00	71,589.12	-	-	-	-	-	-	-	-	-	-	-	-	-	-	-	-	-	-	5,456.00	330,080.48
ปลาหางดาบ(Bartailed flathead)	เพื่อการค้า/บริโภค	HONG KONG) มาเลเซีย (MA	345.00	20,655.07	1,870.00	112,745.01	409.00	25,293.80	-	-	-	-	-	-	-	-	-	-	-	-	-	-	-	-	-	-	2,624.00	158,693.88
ปลาไหลทะเล (Conger conger)	เพื่อการค้า/บริโภค	ฮ่องกง (HONG KONG)	-	-	1,710.00	102,600.00	2,370.00	142,200.00	-	-	-	-	-	-	-	-	-	-	-	-	-	-	-	-	-	-	4,080.00	244,800.00
ปลาอินทรีย์(Spanish Mackerel)	เพื่อการค้า/บริโภค	ง (TAIWAN) ฮ่องกง (HONG K	17,292.20	1,036,835.99	21,655.30	1,305,394.24	12,268.50	754,392.67	-	-	-	-	-	-	-	-	690.00	42,890.95	1,155.00	71,569.34	789.40	48,862.38	1,369.30	82,201.82	55,219.70	3,342,147.39
ปลาอินทรีแดง(Indo-Pacific king mackerel)	เพื่อการค้า/บริโภค	ฮ่องกง (HONG KONG)	-	-	30.00	1,800.00	-	-	-	-	-	-	-	-	-	-	-	-	-	-	-	-	-	-	-	-	30.00	1,800.00
ปูทะเล(Serrated mud crab)	เพื่อการค้า/บริโภค	PUBLIC OF CHINA (TAIWAN)	2,084.00	319,412.25	-	-	-	-	-	-	-	-	-	-	-	-	-	-	-	-	-	-	-	-	-	-	2,084.00	319,412.25
ปูม้า(Blue swimming crab)	เพื่อการค้า	(CHINA)ฮ่องกง (HONG KON	6,413.00	1,465,221.37	-	-	-	-	-	-	-	-	-	-	-	-	-	-	-	-	-	-	-	-	-	-	6,413.00	1,465,221.37
ปูไข่(Crucifix crab)	เพื่อการค้า/บริโภค	ฮ่องกง (HONG KONG)	793.00	189,907.00	341.00	82,244.02	-	-	-	-	-	-	-	-	-	-	-	-	-	-	-	-	-	-	-	-	1,134.00	272,151.02
รวมทั้งหมด			829,557.50	175,285,364.19	273,469.20	50,797,266.07	239,465.30	41,788,808.29	-	-	15,000.00	3,383,709.00	-	-	-	-	8,000.00	1,759,928.80	740.00	45,998.99	1,155.00	71,569.34	67,613.90	12,196,817.30	101,836.30	27,414,183.12	1,536,837.20	312,743,645.10

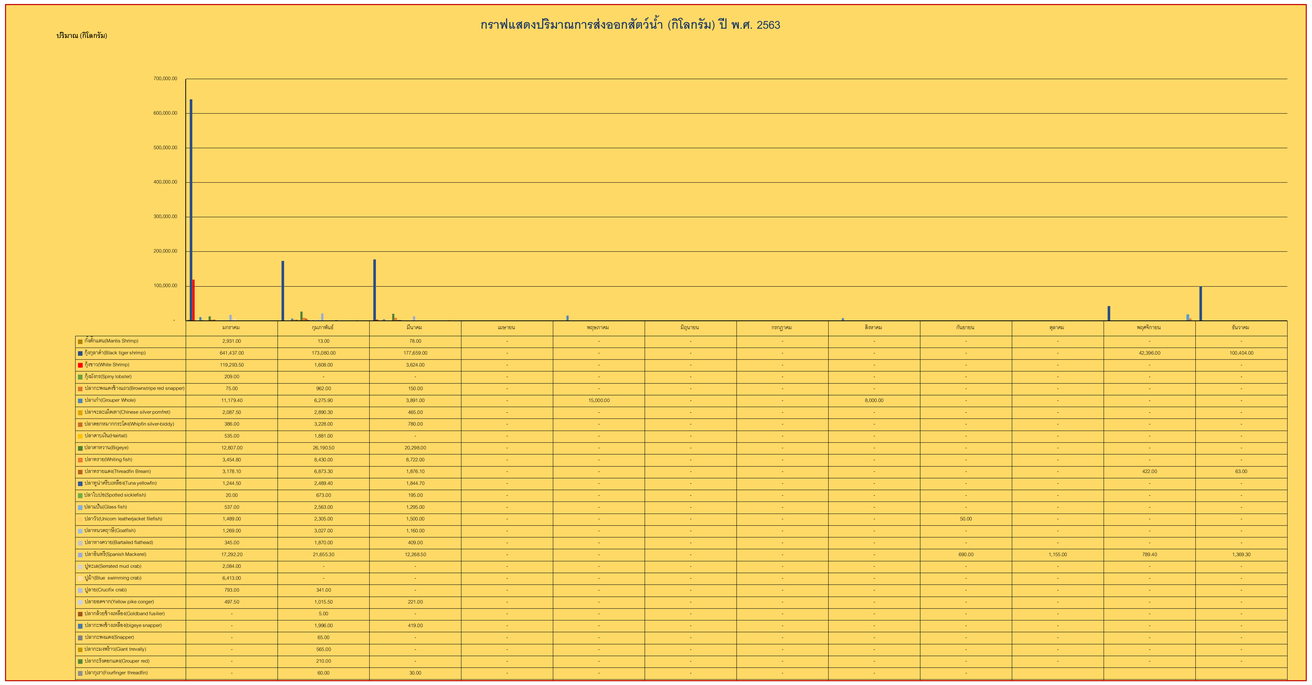

ปริมาณ มูลค่าการส่งออกสัตว์น้ำ (กิโลกรัม) จำแนกเป็นรายเดือน		
เดือน	ปริมาณ(กิโลกรัม)	มูลค่า(บาท)
มกราคม	829,557.50	175,285,364.19
กุมภาพันธ์	273,469.20	50,797,266.07
มีนาคม	239,465.30	41,788,808.29
เมษายน	0.00	0.00
พฤษภาคม	15,000.00	3,383,709.00
มิถุนายน	0.00	0.00
กรกฎาคม	0.00	0.00
สิงหาคม	8,000.00	1,759,928.80
กันยายน	740.00	45,998.99
ตุลาคม	1,155.00	71,569.34
พฤศจิกายน	67613.90	12196817.30
ธันวาคม	101836.30	27414183.12
รวมทั้งหมด	1,536,837.20	312,743,645.10

ข้อมูลสถิติปริมาณ มูลค่าการส่งออกสัตว์น้ำ (ตัว) ปี พ.ศ. 2563

ประเภทสัตว์น้ำ	วัตถุประสงค์	ประเทศปลายทาง	ม.ค.		ก.พ.		มี.ค.		เม.ย.		พ.ค.		มิ.ย.		ก.ค.		ส.ค.		ก.ย.		ต.ค.		พ.ย.		ธ.ค.		รวม	
			ปริมาณ(ตัว)	มูลค่า (บาท)	ปริมาณ(ตัว)	มูลค่า (บาท)	ปริมาณ(ตัว)	มูลค่า (บาท)	ปริมาณ(ตัว)	มูลค่า (บาท)	ปริมาณ(ตัว)	มูลค่า (บาท)	ปริมาณ(ตัว)	มูลค่า (บาท)	ปริมาณ(ตัว)	มูลค่า (บาท)	ปริมาณ(ตัว)	มูลค่า (บาท)	ปริมาณ(ตัว)	มูลค่า (บาท)	ปริมาณ(ตัว)	มูลค่า (บาท)	ปริมาณ(ตัว)	มูลค่า (บาท)	ปริมาณ(ตัว)	มูลค่า (บาท)	ปริมาณ(ตัว)	มูลค่า (บาท)
กุ้งขาว(White Shrimp)	เพื่อการค้า	ฮ่ง (HONG KONG) มาเลเซีย (MALAYSIA	2,900.00	1,041,734.52	116,756.00	5,858,378.79	4,256.00	1,975,650.10	-	-	-	-	-	-	-	-	-	-	-	-	-	-	-	-	3,999,996.00	40,521.60	4,123,908.00	8,916,285.01
ปลาการ์ตูนดำขาว (Black & White Oce	เพื่อการค้า	สหราชอาณาจักร (UNITED KINGDOM)	-	-	14.00	1,055.18	120.00	9,284.07	-	-	-	-	-	-	-	-	-	-	-	-	-	-	-	-	20.00	1,800.96	154.00	12,140.21
ปลาอมไข่(Cardinalfish)	เพื่อการค้า	NITED STATES) สหราชอาณาจักร (UNI	5,808.00	464,829.13	12,672.00	990,256.55	7,888.00	610,719.36	-	-	-	-	-	-	-	-	-	-	-	-	-	-	-	-	2,248.00	156,203.26	28,616.00	2,222,008.30
ปลาสลิด (Azure demoiselle)	เพื่อการค้า	NITED STATES) สหราชอาณาจักร (UNI	144.00	4,310.63	298.00	8,984.14	176.00	5,446.66	-	-	-	-	-	-	-	-	-	-	-	-	-	-	-	-	-	-	618.00	18,741.43
ปลาสลิด (Rolland's demoiselle)	เพื่อการค้า	สหรัฐอเมริกา (UNITED STATES)	-	-	60.00	1,808.89	90.00	2,785.22	-	-	-	-	-	-	-	-	-	-	-	-	-	-	-	-	-	-	150.00	4,594.11
ปลาสลิด (Talbot's demoiselle)	เพื่อการค้า	สหรัฐอเมริกา (UNITED STATES)	120.00	3,592.19	360.00	10,853.31	150.00	4,642.04	-	-	-	-	-	-	-	-	-	-	-	-	-	-	-	-	-	-	630.00	19,087.54
ปลาสลิด (Sapphire damsel)	เพื่อการค้า	สหรัฐอเมริกา (UNITED STATES)	-	-	-	-	30.00	928.41	-	-	-	-	-	-	-	-	-	-	-	-	-	-	-	-	-	-	30.00	928.41
ปลาสลิดหินน้ำผึ้ง (Lemon Demsel)	เพื่อการค้า	สหรัฐอเมริกา (UNITED STATES)	120.00	3,592.19	300.00	9,044.43	90.00	2,785.22	-	-	-	-	-	-	-	-	-	-	-	-	-	-	-	-	-	-	510.00	15,421.84
รวมทั้งหมด			9,092.00	1,518,058.66	130,460.00	6,880,381.29	12,800.00	2,612,241.08	-	-	-	-	-	-	-	-	-	-	-	-	-	-	-	-	4,002,264.00	198,525.82	4,154,616.00	11,209,206.85

ปริมาณ มูลค่าการส่งออกสัตว์น้ำมีชีวิต (ตัว) จำแนกเป็นรายเดือน		
เดือน	ปริมาณ(ตัว)	มูลค่า (บาท)
มกราคม	9,092.00	1,518,058.66
กุมภาพันธ์	130,460.00	6,880,381.29
มีนาคม	12800.00	2612241.08
เมษายน	0.00	0.00
พฤษภาคม	0.00	0.00
มิถุนายน	0.00	0.00
กรกฎาคม	0.00	0.00
สิงหาคม	0.00	0.00
กันยายน	0.00	0.00
ตุลาคม	0.00	0.00
พฤศจิกายน	0.00	0.00
ธันวาคม	4002264.00	198525.82
รวมทั้งหมด	4,154,616.00	11,209,206.85

ข้อมูลสถิติปริมาณ มูลค่าการนำเข้าสัตว์น้ำและผลิตภัณฑ์สัตว์น้ำ (กิโลกรัม) ปี พ.ศ. 2563

ประเภทสัตว์น้ำ	วัตถุประสงค์	แหล่งกำเนิด	ม.ค.		ก.พ.		มี.ค.		เม.ย.		พ.ค.		มิ.ย.		ก.ค.		ส.ค.		ก.ย.		ต.ค.		พ.ย.		ธ.ค.		รวม	
			ปริมาณ(กิโลกรัม)	มูลค่า (บาท)	ปริมาณ(กิโลกรัม)	มูลค่า (บาท)	ปริมาณ(กิโลกรัม)	มูลค่า (บาท)	ปริมาณ(กิโลกรัม)	มูลค่า (บาท)	ปริมาณ(กิโลกรัม)	มูลค่า (บาท)	ปริมาณ(กิโลกรัม)	มูลค่า (บาท)	ปริมาณ(กิโลกรัม)	มูลค่า (บาท)	ปริมาณ(กิโลกรัม)	มูลค่า (บาท)	ปริมาณ(กิโลกรัม)	มูลค่า (บาท)	ปริมาณ(กิโลกรัม)	มูลค่า (บาท)	ปริมาณ(กิโลกรัม)	มูลค่า (บาท)	ปริมาณ(กิโลกรัม)	มูลค่า (บาท)	ปริมาณ(กิโลกรัม)	มูลค่า (บาท)
กุ้งมังกร(Spiny lobster)	เพื่อการค้า	NKA) เวียดนาม (VIET NAM)อินโดนีเซี	1,492.10	1,661,551.92	728.49	949,222.55	88.74	125,526.85	-	-	-	-	-	-	-	-	-	-	-	-	-	-	-	-	-	-	2,309.33	2,736,301.32
โคพีพอด(Copepod)	เพื่อใช้ส่วนบุคคล	นอร์เวย์ (NORWAY)	3.00	221,576.38	-	-	1.5	111,712.80	-	-	-	-	-	-	-	-	-	-	1.50	112,180.23	-	-	-	-	-	-	6.00	445,469.41
จระเข้อัลลิเกเตอร์ (American alligator) สายนาฬิก	เพื่อการค้า	สหรัฐอเมริกา (UNITED STATES)	1.30	1,779,654.33	-	-	-	-	-	-	-	-	-	-	-	-	-	-	-	-	-	-	-	-	-	-	1.30	1,779,654.33
ปลากระโทงแทง(Black marlin)	เพื่อการค้า	าวัน (REPUBLIC OF CHINA (TAIWA	285.00	24,243.96	352.00	26,912.34	857.00	67,231.65	1,840.00	162,605.45	-	-	-	-	-	-	-	-	-	-	1,791.00	151,849.69	-	-	-	-	5,125.00	432,843.09
ปลากระโทงแทง(Swordfish)	เพื่อการค้า	าวัน (REPUBLIC OF CHINA (TAIWA	31,023.00	2,639,018.65	10,889.00	#######	61,954.00	7,400,822.37	67,513.00	7,074,132.84	-	-	-	-	-	-	-	-	-	-	11,502.00	975,195.46	-	-	-	-	182,881.00	########
ปลากระโทงแทงสีน้ำเงิน(Marlin fish)	เพื่อการค้า	าวัน (REPUBLIC OF CHINA (TAIWA	666.00	56,654.30	192.00	14,679.46	2,307.00	180,984.15	3,280.00	294,608.95	-	-	-	-	-	-	-	-	-	-	-	-	-	-	-	-	6,445.00	546,926.86
ปลากระโทงร่ม(Indo-Pacific sailfish)	เพื่อการค้า	าวัน (REPUBLIC OF CHINA (TAIWA	5,428.00	461,741.07	1,946.00	119,025.92	11,232.00	704,920.32	14,548.00	1,216,017.94	-	-	-	-	-	-	-	-	-	-	1,514.00	128,364.28	-	-	-	-	34,668.00	2,630,069.53
ปลากระโทงลาย(Striped marlin)	เพื่อการค้า	าวัน (REPUBLIC OF CHINA (TAIWA	248.00	21,096.50	665.00	50,842.91	4,905.00	391,261.53	8,312.00	732,710.68	-	-	-	-	-	-	-	-	-	-	569.00	48,242.58	-	-	-	-	14,699.00	1,244,154.20
ปลาแซลมอน(Atlantic salmon)	เพื่อเพิ่มพื้นที่ส่งออก	รัสเซีย (RUSSIAN FEDERATION) สิง	134.73	113,797.24	134.86	115,488.01	299.40	179,728.62	-	-	-	-	-	-	-	-	-	-	-	-	-	-	-	-	-	-	568.99	409,013.87
ปลาขี้ปนัน(Oilfish)	เพื่อการค้า	าวัน (REPUBLIC OF CHINA (TAIWA	44.00	3,742.93	-	-	-	-	121.00	11,118.43	-	-	-	-	-	-	-	-	-	-	-	-	-	-	-	-	165.00	14,861.36
ปลาสเตอร์เจียน(Sturgeon) สายนาฬิกา	เพื่อการค้า	อิตาลี (ITALY)	0.40	2,712,436.47	-	-	-	-	-	-	-	-	-	-	-	-	-	-	-	-	-	-	-	-	-	-	0.40	2,712,436.47
ปลาทูน่าครีบเหลือง(Tuna yellowfin)	เพื่อการค้า	INA (TAIWAN)) เกาหลีใต้ (KOREA	1,807.00	219,593.15	8,476.00	#######	38,676.00	4,622,421.09	22,794.00	2,365,791.30	-	-	-	-	-	-	-	-	-	-	14,153.00	#######	-	-	-	-	85,906.00	9,528,603.29
ปลาทูน่าครีบยาว (Albacore)	เพื่อการค้า	าวัน (REPUBLIC OF CHINA (TAIWA	-	-	-	-	148.00	9,288.48	-	-	-	-	-	-	-	-	-	-	-	-	9,167.00	777,222.81	-	-	-	-	9,315.00	786,511.29
ปลาแอล็กค้อด(Escolar)	เพื่อการค้า	าวัน (REPUBLIC OF CHINA (TAIWA	-	-	397.00	30,352.83	968.00	75,939.60	146.00	11,978.24	-	-	-	-	-	-	-	-	-	-	4,741.00	401,965.02	-	-	-	-	6,252.00	520,235.69
ปลาทูน่าตาโต(Bigeye tuna)	เพื่อการค้า	าวัน (REPUBLIC OF CHINA (TAIWA	98.00	11,909.31	-	-	2,107.00	231,411.81	485.00	52,927.42	-	-	-	-	-	-	-	-	-	-	13,840.00	#######	-	-	-	-	16,530.00	1,469,671.01
ปลาวาฮู(Wahoo)	เพื่อการค้า	าวัน (REPUBLIC OF CHINA (TAIWA	33.00	2,807.20	95.00	7,263.27	446.00	34,988.70	368.00	31,195.93	-	-	-	-	-	-	-	-	-	-	4,561.00	386,703.75	-	-	-	-	5,503.00	462,958.85
ปลาอีโต้ยอดู(Common dolphin fish)	เพื่อการค้า	าวัน (REPUBLIC OF CHINA (TAIWA	-	-	110.00	6,055.28	302.00	17,058.17	182.00	14,557.66	-	-	-	-	-	-	-	-	-	-	65.00	5,511.02	-	-	-	-	659.00	43,182.13
ปลาสาก(Barracuda)	เพื่อการค้า	าวัน (REPUBLIC OF CHINA (TAIWA	-	-	-	-	2.00	62.76	125.00	4,102.14	-	-	-	-	-	-	-	-	-	-	-	-	-	-	-	-	127.00	4,164.90
ปลาสคิปเจ็ก(Skipjack)	เพื่อการค้า	าวัน (REPUBLIC OF CHINA (TAIWA	-	-	339.00	10,367.37	177.00	5,554.26	-	-	-	-	-	-	-	-	-	-	-	-	-	-	-	-	-	-	516.00	15,921.63
ปูทะเล(Serrated mud crab)	เพื่อการค้า	อินโดนีเซีย (INDONESIA)	236.50	159,147.48	277.50	182,434.37	-	-	-	-	-	-	-	-	-	-	-	-	-	-	-	-	-	-	-	-	514.00	341,581.85
หอยนางรม(Oyster)	เพื่อการค้า/บริโภค	ฝรั่งเศส (FRANCE)	90.00	32,782.57	-	-	-	-	-	-	-	-	-	-	-	-	-	-	-	-	-	-	-	-	-	-	90.00	32,782.57
รวมทั้งหมด			41,590.03	########	24,601.85	#######	124,470.64	########	119,714.00	########	-	-	-	-	-	-	-	-	1.50	112,180.23	61,903.00	#######	-	-	-	-	372,281.02	########

กราฟแสดงปริมาณการนำเข้าสัตว์น้ำและผลิตภัณฑ์สัตว์น้ำ (กิโลกรัม) ปี พ.ศ. 2563

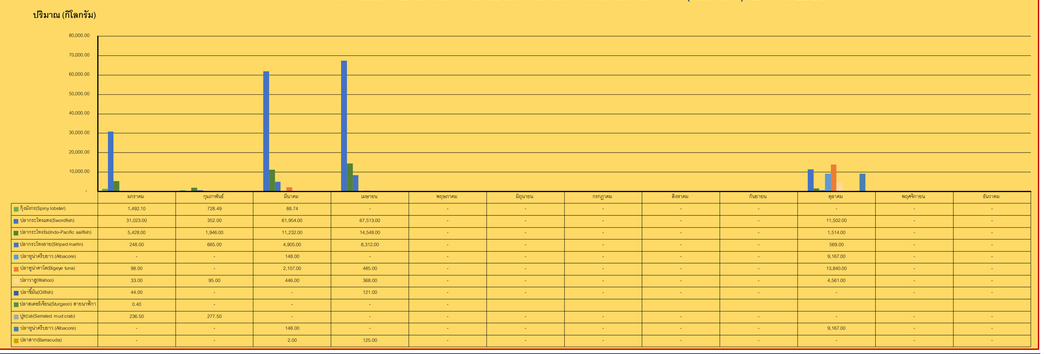

ปริมาณ มูลค่าการนำเข้าสัตว์น้ำ (กิโลกรัม) จำแนกเป็นรายเดือน

เดือน	ปริมาณ (กิโลกรัม)	มูลค่า (บาท)
มกราคม	41,590.03	10,121,753.46
กุมภาพันธ์	24,601.85	3,898,918.33
มีนาคม	124,470.64	14,158,913.16
เมษายน	119,714.00	11,971,746.98
พฤษภาคม	0.00	0.00
มิถุนายน	0.00	0.00
กรกฎาคม	0.00	0.00
สิงหาคม	0.00	0.00
กันยายน	1.50	112180.23
ตุลาคม	61903.00	5248437.20
พฤศจิกายน	0.00	0.00
ธันวาคม	0.00	0.00
รวมทั้งหมด	372,281.02	45,511,949.36

กราฟแสดงปริมาณ มูลค่าการนำเข้าสัตว์น้ำ และผลิตภัณฑ์สัตว์น้ำ (กิโลกรัม) จำแนกเป็นรายเดือน

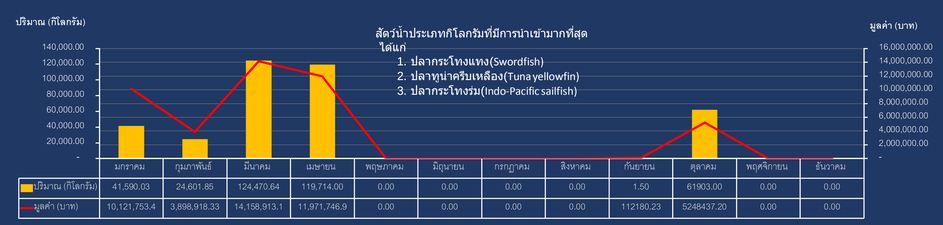

ข้อมูลสถิติปริมาณ มูลค่าการนำเข้าสัตว์น้ำ (ตัว) ปี พ.ศ. 2563

ประเภทสัตว์น้ำ	วัตถุประสงค์	แหล่งกำเนิด	ม.ค.		ก.พ.		มี.ค.		เม.ย.		พ.ค.		มิ.ย.		ก.ค.		ส.ค.		ก.ย.		ต.ค.		พ.ย.		ธ.ค.		รวม	
			ปริมาณ(ตัว)	มูลค่า (บาท)	ปริมาณ(ตัว)	มูลค่า (บาท)	ปริมาณ(ตัว)	มูลค่า (บาท)	ปริมาณ(ตัว)	มูลค่า (บาท)	ปริมาณ(ตัว)	มูลค่า (บาท)	ปริมาณ(ตัว)	มูลค่า (บาท)	ปริมาณ(ตัว)	มูลค่า (บาท)	ปริมาณ(ตัว)	มูลค่า (บาท)	ปริมาณ(ตัว)	มูลค่า (บาท)	ปริมาณ(ตัว)	มูลค่า (บาท)	ปริมาณ(ตัว)	มูลค่า (บาท)	ปริมาณ(ตัว)	มูลค่า (บาท)	ปริมาณ(ตัว)	มูลค่า (บาท)
กุ้งขาว(White Shrimp)	เพื่อทำพันธุ์	า (UNITED STATES) โคลัมเบีย (C	1,180.00	2,478,717.17	1,804.00	3,571,769.15	400.00	1,160,129.31	-	-	-	-	-	-	-	-	-	-	-	-	-	-	-	-	-	-	3,384.00	7,210,615.63
ลูกพันธุ์ปลาเก๋า(Grouper)	เพื่อการส่งออก	อินโดนีเซีย (INDONESIA)	10,000.00	176,239.75	10,000.00	180,573.35	-	-	-	-	-	-	-	-	-	-	-	-	-	-	-	-	-	-	-	-	20,000.00	356,813.10
แมงกะพรุนซีเนทเท็ล(brown	เพื่อพักผ่อนหย่อนใจ	ญี่ปุ่น (JAPAN)	-	-	10.00	116,855.50	-	-	-	-	-	-	-	-	-	-	-	-	-	-	-	-	-	-	-	-	10.00	116,855.50
แมงกะพรุนวงเดือน(moon je	เพื่อพักผ่อนหย่อนใจ	ญี่ปุ่น (JAPAN)	-	-	20.00	25,266.06	-	-	-	-	-	-	-	-	-	-	-	-	-	-	-	-	-	-	-	-	20.00	25,266.06
รวมทั้งหมด			11,180.00	2,654,956.92	11,834.00	3,894,464.06	400.00	1,160,129.31	-	-	-	-	-	-	-	-	-	-	-	-	-	-	-	-	-	-	23,414.00	7,709,550.29

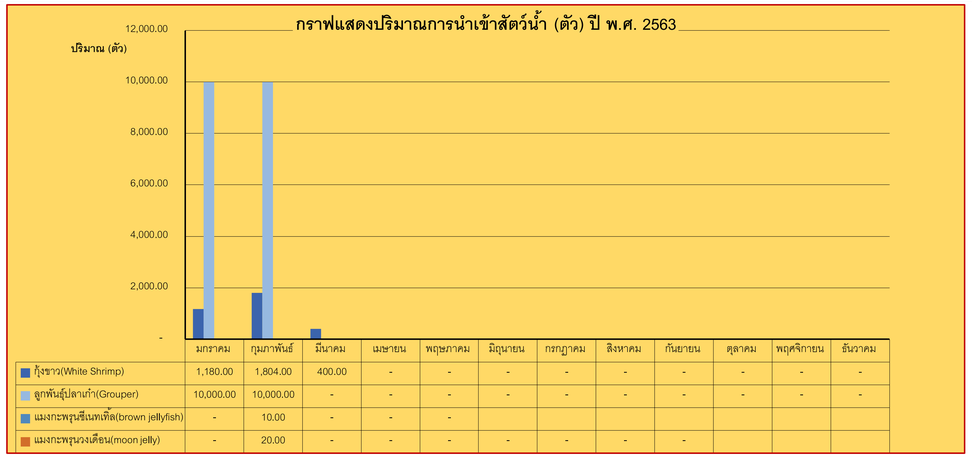

ปริมาณ มูลค่าการนำเข้าสัตว์น้ำ (ตัว) จำแนกเป็นรายเดือน		
เดือน	ปริมาณ(ตัว)	มูลค่า (บาท)
มกราคม	11,180.00	2,654,956.92
กุมภาพันธ์	11,834.00	3,894,464.06
มีนาคม	400.00	1,160,129.31
เมษายน	0.00	0.00
พฤษภาคม	0.00	0.00
มิถุนายน	0.00	0.00
กรกฎาคม	0.00	0.00
สิงหาคม	0.00	0.00
กันยายน	0.00	0.00
ตุลาคม	0.00	0.00
พฤศจิกายน	0.00	0.00
ธันวาคม	0.00	0.00
รวมทั้งหมด	23,414.00	7,709,550.29

ข้อมูลสถิติปริมาณ มูลค่าการนำผ่านสัตว์น้ำ (กิโลกรัม) ปี พ.ศ. 2563

ประเภทสัตว์น้ำ	ม.ค.		ก.พ.		มี.ค.		เม.ย.		พ.ค.		มิ.ย.		ก.ค.		ส.ค.		ก.ย.		ต.ค.		พ.ย.		ธ.ค.		รวม	
	ปริมาณ (กก.)	มูลค่า (บาท)	ปริมาณ (กก.)	มูลค่า (บาท)	ปริมาณ (กก.)	มูลค่า (บาท)	ปริมาณ (กก.)	มูลค่า (บาท)	ปริมาณ (กก.)	มูลค่า (บาท)	ปริมาณ (กก.)	มูลค่า (บาท)	ปริมาณ (กก.)	มูลค่า (บาท)	ปริมาณ (กก.)	มูลค่า (บาท)	ปริมาณ (กก.)	มูลค่า (บาท)	ปริมาณ (กก.)	มูลค่า (บาท)	ปริมาณ(กก.)	มูลค่า (บาท)	ปริมาณ(กก.)	มูลค่า (บาท)	ปริมาณ(กก.)	มูลค่า (บาท)
ปลาโอท้องแถบ (Skipjack)	0	0	359,000.00	10,906,743.10	0	0	0	0	0	0	0	0	0	0	0	0	0	0	0	0	0	0			359000	10906743.1
ปลาทูน่าตาโต (Bigeye tuna)	0	0	60,000.00	1,275,997.80	0	0	0	0	0	0	0	0	0	0	0	0	0	0	0	0	0	0			60000	1275997.8
ปลาทูน่าครีบเหลือง (Tuna yellowfin)	0	0	56,000.00	1,871,463.44	0	0	0	0	0	0	0	0	0	0	0	0	0	0	0	0	0	0			56000	1871463.44
รวม	0	0	475,000.00	14054204.34	0	0	0	0	0	0	0	0	0	0	0	0	0	0	0	0	0	0			475000	14054204.34

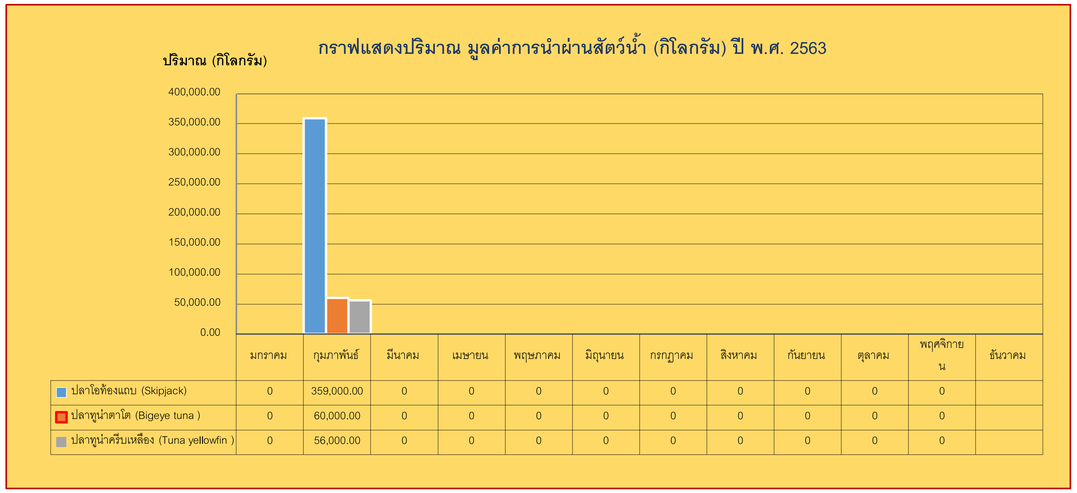

ปริมาณ มูลค่าการนำผ่านสัตว์น้ำ (กิโลกรัม) จำแนกเป็นรายเดือน

เดือน	ปริมาณ(กิโลกรัม)	มูลค่า (บาท)
มกราคม	0	0
กุมภาพันธ์	475,000.00	14,054,204.34
มีนาคม	0	0
เมษายน	0	0
พฤษภาคม	0	0
มิถุนายน	0	0
กรกฎาคม	0	0
สิงหาคม	0	0
กันยายน	0	0
ตุลาคม	0	0
พฤศจิกายน	0	0
ธันวาคม	0	0
รวมทั้งหมด	475000	14054204.34